



電子書使用說明

更新日期: 民國 101 年 12 月 16 日

目次

| | |
|---|----|
| 關於 eBooks on EBSCOhost | 3 |
| 系統要求 | 3 |
| 如何安裝 Adobe Digital Editions (免費) | 3 |
| 在本使用說明中可瞭解到 | 3 |
| 在 EBSCOhost 平臺搜尋電子書 | 4 |
| 電子書詳細記錄 | 7 |
| 電子書閱讀器 | 9 |
| 電子書閱讀頁面的工具列 | 10 |
| 電子書離線閱讀(Downloading an eBook) | 11 |
| 預約借書 (Placing a Hold on an eBook) | 13 |
| 電子書與個人 EBSCOhost 資料夾(My Folder) | 14 |
| 針對該書籍建立註記 | 15 |
| 字典功能 | 17 |

關於 eBooks on EBSCOhost

原"Netlibrary"電子書內容及平臺，於 2011 年 8 月正式轉換至 EBSCOhost 平臺並更名為 "eBook collection on EBSCOhost"。使用者可在熟悉的 EBSCOhost 平臺利用圖書館所採購之豐富電子書資源。當讀者利用關鍵字在 EBSCOhost 平臺上檢索，相關之書籍會依照相關程度與同時查找之資料庫及其他 EBSCOhost 電子資源出現在單一之檢索結果中，讓讀者可即時利用圖書館所投資之豐沛館藏資源。

EBSCO Publishing 與全球頂尖出版社合作，提供圖書館可採購多種學科主題相關之最新電子書，在既有的 EBSCOhost 平臺中建置圖書館之電子書特色館藏。讀者除了可在熟悉的 EBSCOhost 平臺中利用圖書館建置之電子書館藏之外，還可將內容下載至多種熱門的行動閱讀及聆聽裝置中使用，讓圖書館所投資之電子資源能得到更有效的利用。

系統要求

為了流暢地使用所有 EBSCOhost 平臺之功能，最基本之瀏覽器需求為: Internet Explorer 7.0, Firefox 3.0 及 Safari 3.0 (蘋果電腦)或者更新版本之瀏覽器。使用者之作業系統中同時需要安裝 Adobe® Reader® 以閱讀 PDF 全文。我們建議安裝使用 Adobe Acrobat Reader 版本 8.2 或者更新之版本。在使用視覺檢索/ Visual Search 的時候，使用者作業系統將需要安裝 Adobe® Flash Player 8.0 或者更新的版本。

為離線下載及閱讀電子書您也必須安裝 Adobe Digital Editions v 1.7.1 版或更新版本。

如何安裝 Adobe Digital Editions (免費)

請先連線至：<http://www.adobe.com/products/digitaleditions/?promoid=DTEIO>

1. 點選 Download Now.
2. 選擇安裝。
3. 點選 Yes.
4. 完成接下來的安裝程序。

在本使用說明中可瞭解到

如何在 EBSCOhost 平臺中搜尋/下載/閱讀電子書之功能介紹。

在 EBSCOhost 平臺搜尋電子書

"eBook collection on EBSCOhost"在系統中預設的檢索模式為基本檢索，點選介面上方工具列中的 **eBooks** 連結字樣即可使用下圖顯示之分類書籍清單介面。



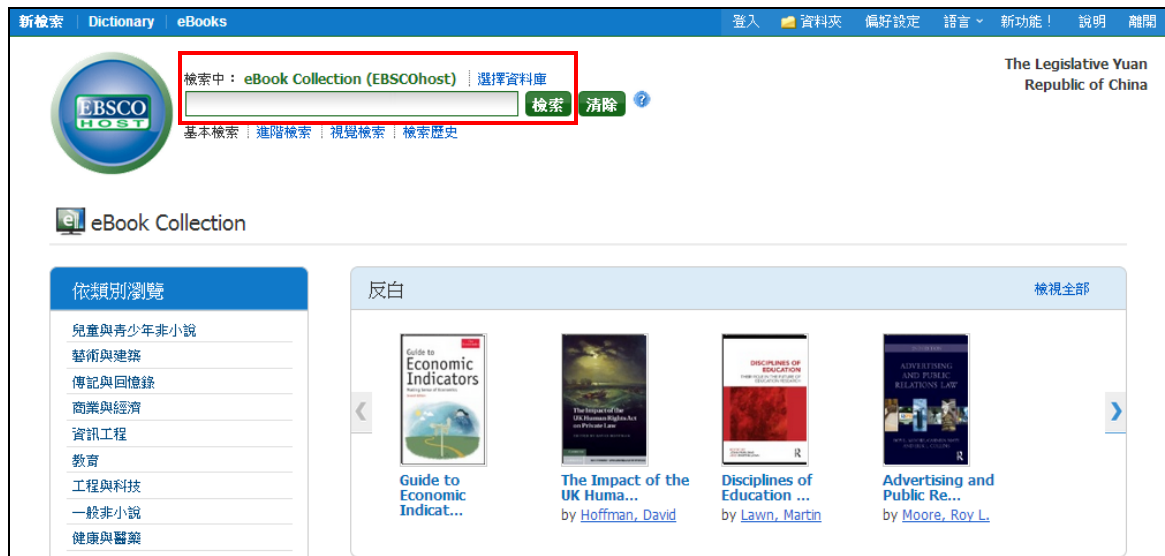
EBSCOhost 平臺提供以下方式來搜尋利用圖書館採購之電子書：

- 在關鍵字欄位輸入關鍵字找尋相關電子書
- **Browse by Category/依類別瀏覽** 可選擇畫面左方有興趣的主題類別瀏覽電子書
- 點選畫面中 **Latest Added/最新添加作品** 區塊可點選左右箭頭來瀏覽圖書館採購之新書，或者點選 **View All/檢視全部** 以瀏覽所有圖書館近期採購之書籍
- 在 **Featured eBooks/特色電子書** 區塊點選左右箭頭可瀏覽各主題學科之熱門書籍，點選 **View All/檢視全部**以瀏覽所有學科之熱門書籍。

附註: eBooks 電子書的連結選項目前在 EBSCO Discovery Service (探索服務)中尚未正式支援。

搜尋電子書：

1. 在搜尋欄位中輸入您的檢索辭彙並點選 **Search (檢索)** 按鈕



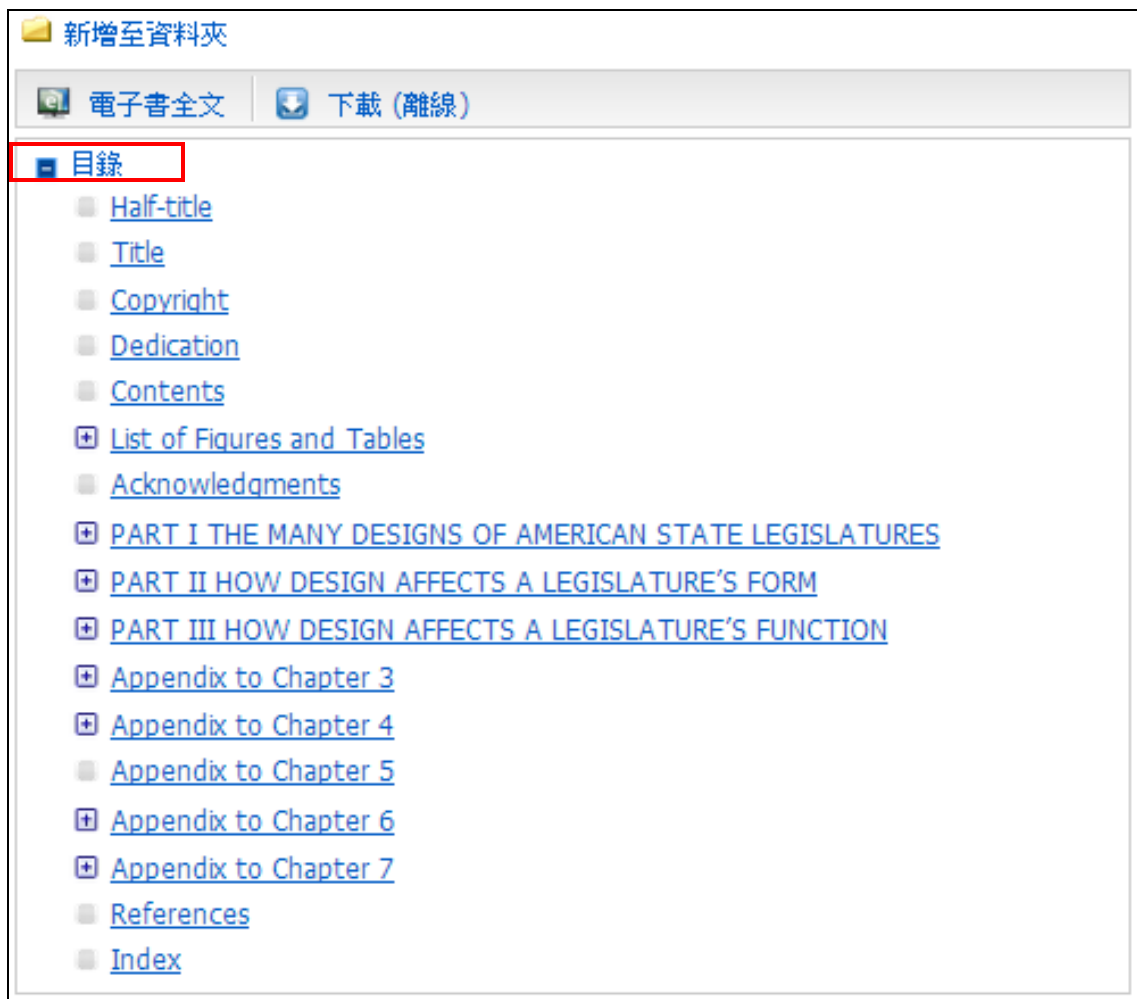
2. 與檢索辭彙相關的電子書會顯示於結果清單中



3. 點選 **eBook Full Text (電子書全文)** 連結以開啟全文進行線上閱讀
4. 點選 **Download (Offline) 下載 (離線)** 連結以將此電子書借出並下載到您的電腦中閱讀(讀者電腦須安裝 Adobe Digital Editions 免費軟體)

註：離線下載的功能可設為關閉，即不開放離線下載，此依圖書館的需求而定，另外書籍能被下載與否，取決於出版社的政策，並非貴館所採購的所有書籍均能離線下載。

5. 點選 **Table of Contents** (目錄)以檢視此書的各章節，您可直接點選各章節的連結以直接連結到該章節的頁面內容。



備註: 每段章節目次有(+)記號者 可以在點選(+)後展開細部資訊

電子書詳細記錄

於查詢結果清單點選書籍名稱即可進入電子書詳細資料頁面瀏覽書目資訊。左方區塊可選擇離線下載電子書閱讀或者於線上瀏覽器中閱讀全文。在右方區塊選項中，可對該書籍進行列印、透過電子郵件寄送、儲存或輸出該書目資訊，並可將該書籍之永久網址與他人共用及儲存至個人資料夾中。

The screenshot displays the EBSCO eBooks interface. At the top, there's a navigation bar with '新檢索', 'Dictionary', and 'eBooks'. A search bar shows 'eBook Collection (EBSCOhost)' as the selected database. The main content area is titled 'Economic Forecasting and Policy' and lists the following details:

- 作者: Carnot, Nicolas; Tissot, Bruno; Koen, Vincent
- 出版品資訊: Palgrave Macmillan. 2011
- 說明: eBook. 2nd ed. 516p.
- 主題: Economic forecasting
- 種類: BUSINESS & ECONOMICS / Economic History; BUSINESS & ECONOMICS / Economic Conditions; BUSINESS & ECONOMICS / Economics / Comparative; POLITICAL SCIENCE / Political Economy
- ISBN: 9780230243217, 9780230306448.
- 入藏號碼: 387492
- 資料庫: eBook Collection (EBSCOhost)

On the left sidebar, there are options for '詳細的記錄', '電子書全文', '下載此電子書 (離線)', '相關資訊', and '目錄'. On the right sidebar, there are tool options: '新增至資料夾', '列印', '電子郵件', '儲存', '引用', '匯出', '建立註記', '固定連結', and '書籤'. The bottom of the page features a '目錄' button.

詳細資料頁面的下方，可以看到 **Search Terms Within this eBook**（與此電子書最相關的頁面）以及 **Table of Contents**（目錄）。此二處資訊皆可透過點選加號符號(+)或減號符號(-)來展開或縮小顯示更多資訊內容。

 與此電子書最相關的頁面

... concepts are foreign *economic* policy, international *economic* policy, *economic* leverage, *economic* sanctions, *economic* warfare and *economic* coercion. See Baldwin, *Economic* Statecraft , pp. 33-40. 25) See, for example, Taylor, American Sanctions; Blanchard and Ripsman, 'A Political Theory of *Economic* Statecraft'. An exception to this rule is Kelton, who uses *economic* statecraft in an analysis of ...

[檢視頁 15](#) - Conceptualizing Economic Diplomacy: The Crossroads...

...*economic* econometrics 26–27, 102, 104, 110–111, 116 n. 23, 119 *economic* governance 91 *economic* growth 2, 57, 79, 81, 93, 201, 204, 215 *economic* interdependence 158, 160 *economic* interests 1, 51–52, 63, 71, 73, 78, 80, 123, 153, 207 *economic* model 19, 60, 178 *Economic* Partnership Agreements, see also Free Trade Agreements (FTA) 52 *economic* power 2, 3, 17 n. 34, 24, 65, 87, 89–90, 99, 185 *economic* ...

[檢視頁 220](#) - Subject Index

...*economic*' in *economic* diplomacy? That is, are we talking about *economic* goals (such as enhancing *economic* prosperity), *economic* tools (including using deprivation of access to products and funds as political leverage) or *economic* motives (for example, promoting one's own industry)? Second, what is meant by 'diplomacy'? How is diplomacy different from policy, or what distinguishes *economic* diplomacy from foreign *economic*...

[檢視頁 9](#) - Conceptualizing Economic Diplomacy: The Crossroads...

 目錄

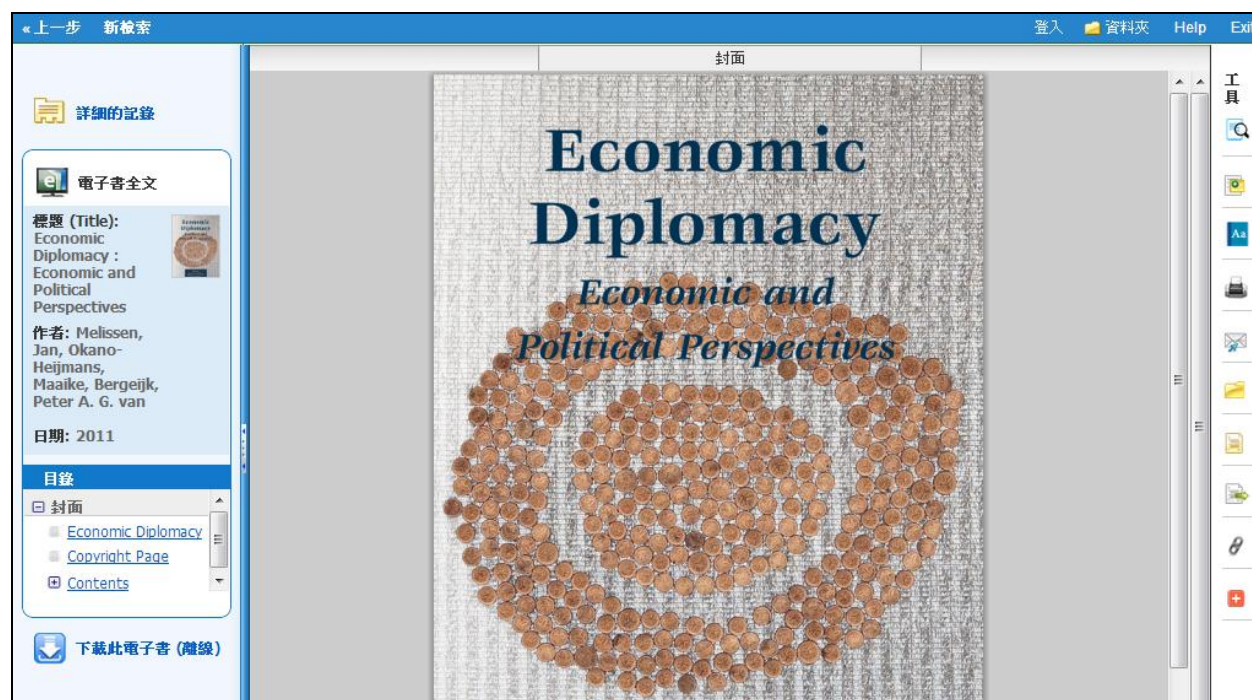
- **Search Terms Within this eBook**（尋找書籍內容中與關鍵字最相關及符合的段落）：顯示電子書段落中與關鍵字最相關的內容
- **Table of Contents**（書籍目次）：顯示選取書籍的目次資料，同時可透過點選目次中的段落連結，直接進入該段落之全文進行閱讀。

電子書閱讀器




在檢索的結果清單或者書籍的詳細資訊頁面點選 **eBook Full Text**（電子書全文）即可於閱讀器中直接線上閱讀書籍全文。

註：若您使用 Mac 電腦，您需額外安裝一個 PDF Browser，以便您瀏覽電子書。

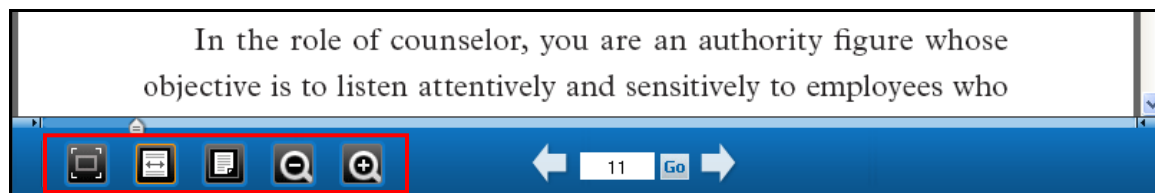
點選此連結以下載 Schubertlit (<http://www.schubert-it.com/pluginpdf/>)



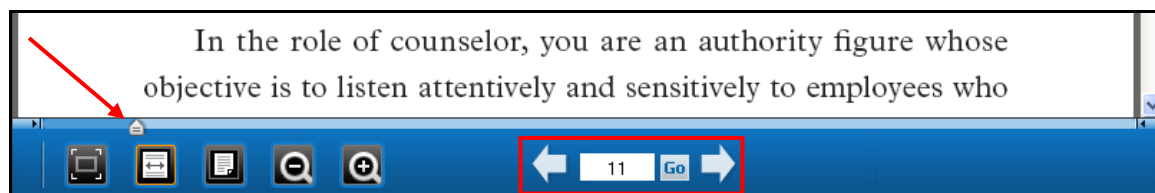
閱讀頁面中右側的工具列選項，可進行內文查詢、儲存註記在 My EBSCOhost 個人資料夾。

-  - 點選放大鏡圖示可進行本文關鍵字檢索。
-  - 點選筆記本圖示可在 My EBSCOhost 個人資料夾中儲存個人註記。
-  - 點選字典圖示可開啟線上英英字典功能，查詢詞彙的定義。

電子書閱讀頁面的工具列



- **全畫面閱讀**：點選後可將頁面放大至全畫面。
- **縮放頁面寬度**：點選後可將頁面寬度縮放至與視窗寬度一致。
- **全頁顯示**：點選後可調整頁面至可閱讀全頁大小。
- **縮小頁面(-)**：點選後可縮小頁面尺寸。
- **放大頁面(+)**：點選後可放大頁面尺寸。



- **頁數拖拉控制**：利用滑鼠拖拉可快速至任何頁面，下方的頁數資訊則會同步更新。
- **頁數控制**：可點選箭頭進行上一頁/下一頁，或手動輸入頁數之後按下 **Go** 前往閱讀頁。

電子書離線閱讀(Downloading an eBook)

如果您所到訪的圖書館提供 EBSCOhost 電子書下載服務，您可以選擇下載電子書全文至電腦或電子書閱讀器中離線閱讀。

離線閱讀必須使用 Adobe® Digital Editions 1.7.1 或者更新的版本，最新軟體免費下載網址：<http://www.adobe.com/products/digitaleditions>。

下載電子書：

1. 點選電子書下載 **Download (Offline)**之連結。



2. 選擇借閱時間 **Checkout period**，接著點選簽出和下載按鈕 **Checkout & Download**。



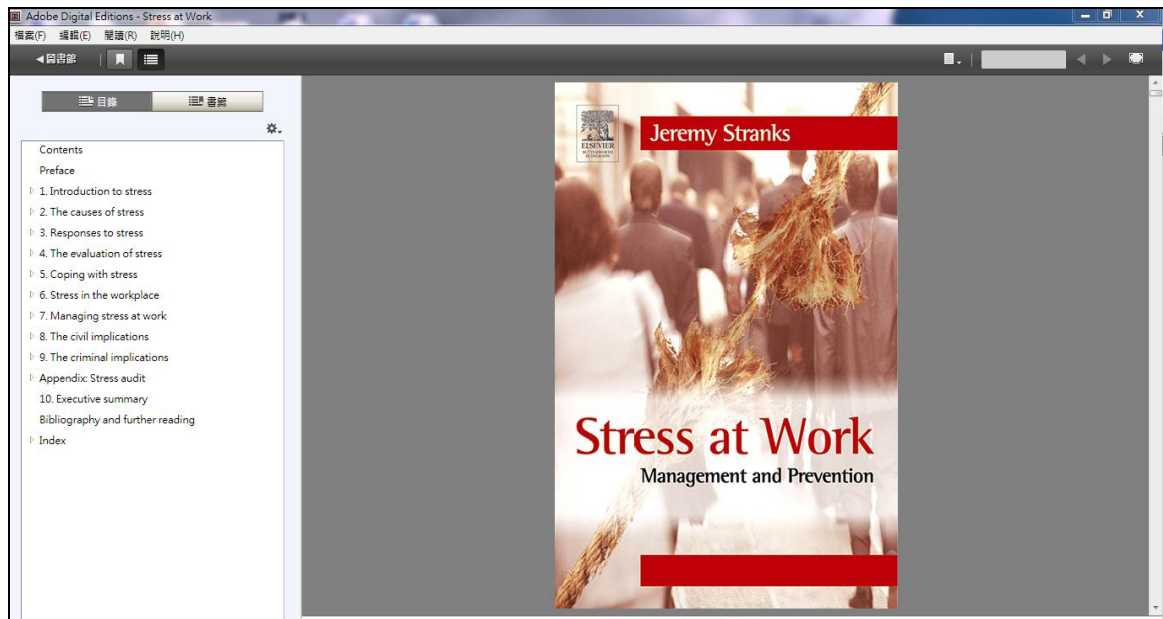
電子書將被加入 EBSCOhost 平台介面右上方的個人資料夾之已借書籍區塊 (**Checkout**)，如果您尚未登入 **My EBSCOhost 個人帳號**，系統將會要求您登入。

3. 於對話視窗中，選擇「以特定程式開啟」或「儲存檔案」。



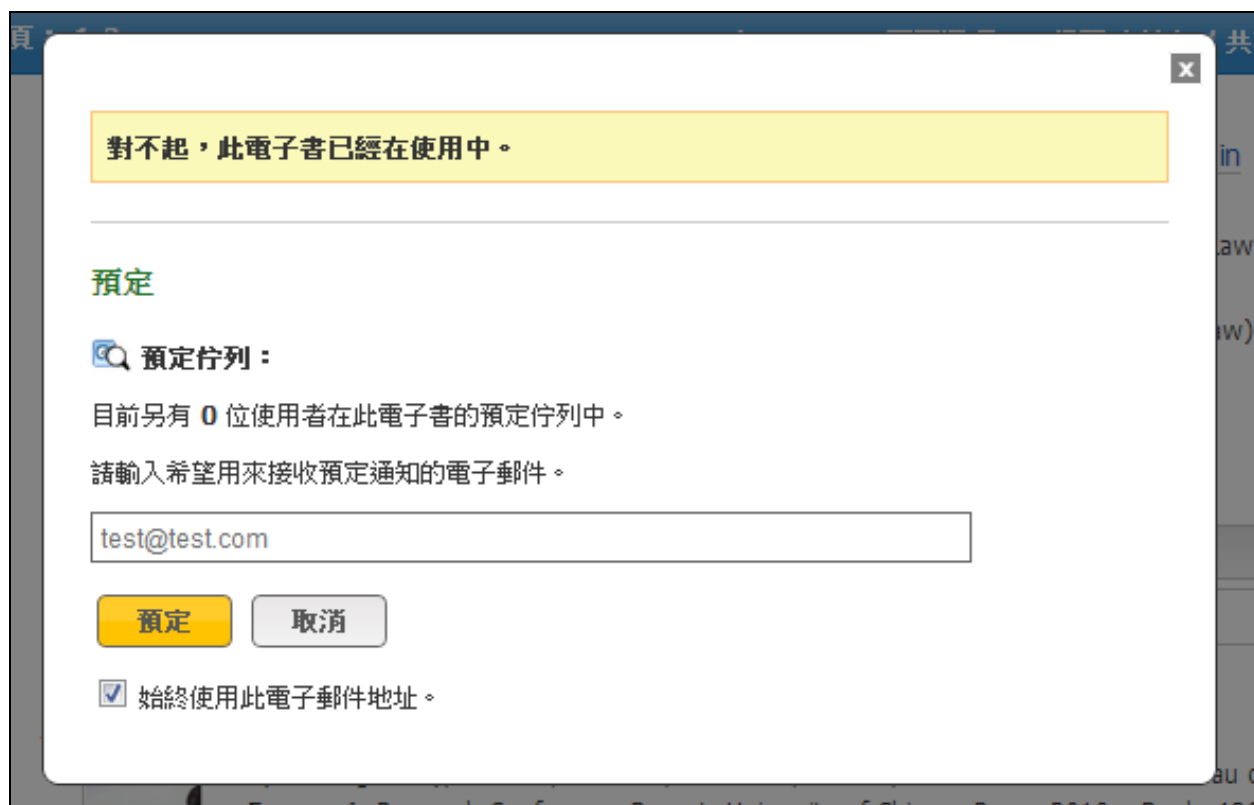
若您選擇「以特定程式開啟(Open with...)」，該電子書將會以 Adobe® Digital Editions 線上直接開啟。若您選擇「儲存檔案(Save File)」至您的電腦上，待儲存後您即可利用 Adobe® Digital Editions 開啟。

4. 當被下載的電子書開啟後，其內容將會於 Adobe® Digital Editions 程式中顯示。



預約借書 (Placing a Hold on an eBook)

如果您欲下載的電子書正在被其他的讀者使用中，且您所在的圖書館提供預約借書的功能，您將有機會可針對該本電子書設定預約的功能，待此本書的狀況為可借出時，您即可收到通知立即下載。於對話視窗中輸入您的電子郵寄地址後，點選「預約借書(Place Hold)」的按鈕即可。



The screenshot shows a web-based dialog box with a yellow header bar containing the text "對不起，此電子書已經在使用中。" (Sorry, this eBook is already in use). Below this, the word "預定" (Hold) is displayed in green. A magnifying glass icon precedes the text "預定佇列：" (Hold Queue:). The message continues: "目前另有 0 位使用者在此電子書的預定佇列中。" (Currently, 0 other users are in the hold queue for this eBook). It then asks the user to "請輸入希望用來接收預定通知的電子郵件。" (Please enter the email address you want to use to receive hold notifications). A text input field contains the email "test@test.com". Below the input field are two buttons: a yellow "預定" (Hold) button and a grey "取消" (Cancel) button. At the bottom, there is a checked checkbox followed by the text "始終使用此電子郵件地址。" (Always use this email address).

至此該本電子書會被記錄於個人文件夾(My EBSCOhost Folder)中的預定借書的區域中。當該本電子書可借閱時，您將會透過先前提供的電子郵寄地址收到此通知訊息並且該電子書便會出現於個人文件夾(My EBSCOhost Folder)中借閱書籍(Checkouts area)的位置中。

電子書與個人 EBSCOhost 資料夾(My Folder)

eBooks 會呈現於 My EBSCOhost Folder 內的此位置中：



eBooks: 當讀者將該書加入至個人資料夾中後，此書籍的相關資訊將會出現於 eBooks 的區域中，若該書被借出後，則不會出現於此區域。您可於結果清單或書籍的詳細資訊頁面中，點選資料夾(folder)選項以將該書加入至個人資料夾中。


Holds: 當您針對某一本書進行預約(Hold)時，該書將會被置放於此預定借書(Holds)區中。書籍的預定借書功能 必須由圖書館的管理人員設定開啟後才能進行。

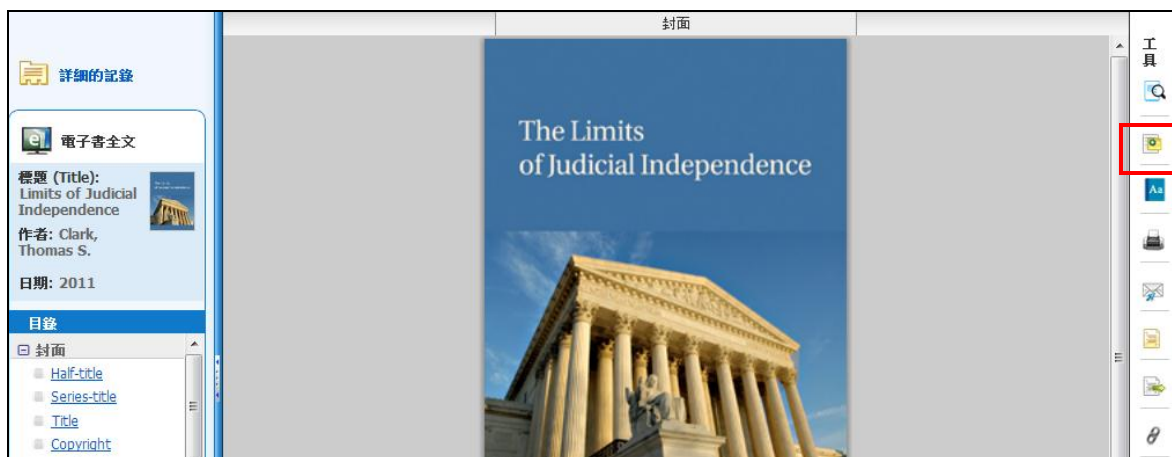
Checkouts: 當某一本書籍被您借出時，該書會被加入至您個人資料夾中的借閱區(Checkouts)中，若您尚未下載此電子書時，您可於此線上閱讀此書或是下載閱讀此書。

針對該書籍建立註記

建立註記(Notetaking)此一功能，可幫助您的研究作業，透過此一功能讀者可針對該書建立註記並儲存至個人資料夾中，以利之後的閱讀

於 EBSCOhost 中使用建立註記功能(Notetaking):

1. 於您想要註記的書籍頁面中，點選右方工具列的註記(Notes)選項 

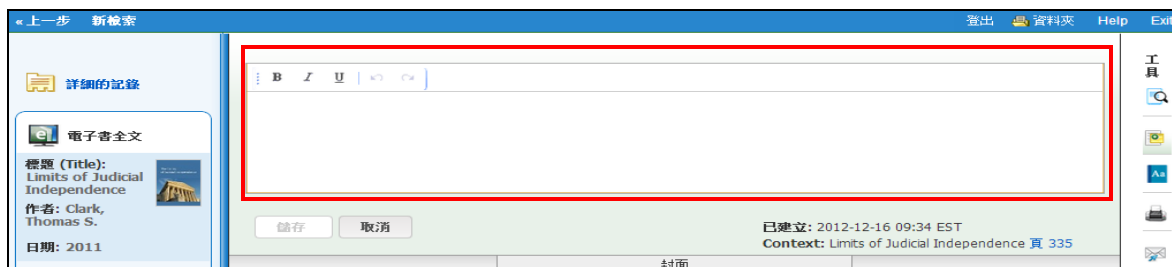


2. 於註記區域中(Notes area)點選新註記(+ New Note)按鈕。如果已有過去的註記資訊，將會以清單的方式於此區域中呈現。

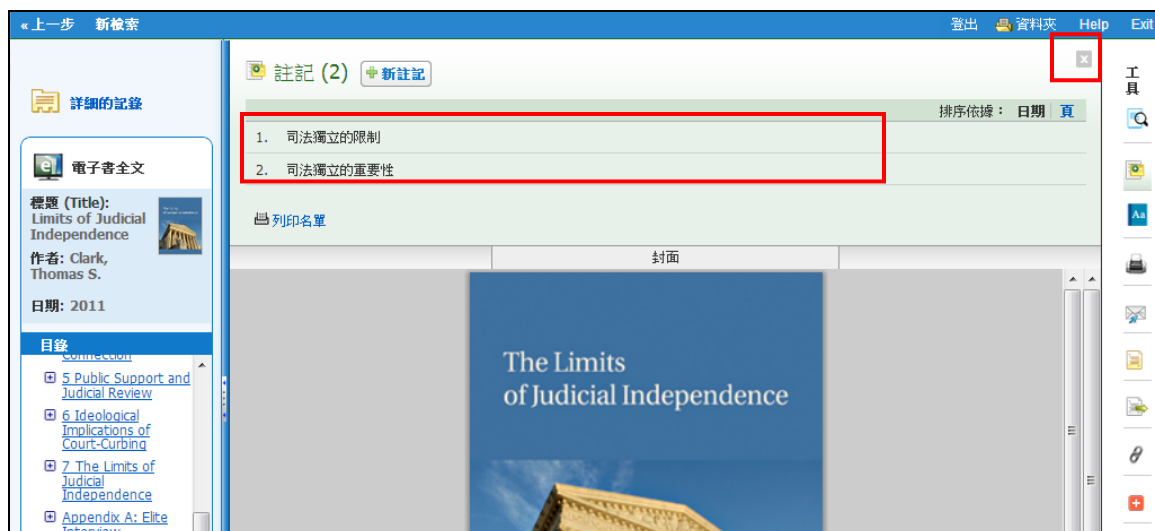



備註: 點選登入(Sign In) 連結，以儲存您的註記至個人資料夾(EBSCOhost folder)中。

3. 於欄位中輸入您的註記文字後，點選儲存。您亦可此輸入欄位中針對文字的字形進行設定。



4. 您所儲存的註記將會出限於上方的註記清單(Note list)中。



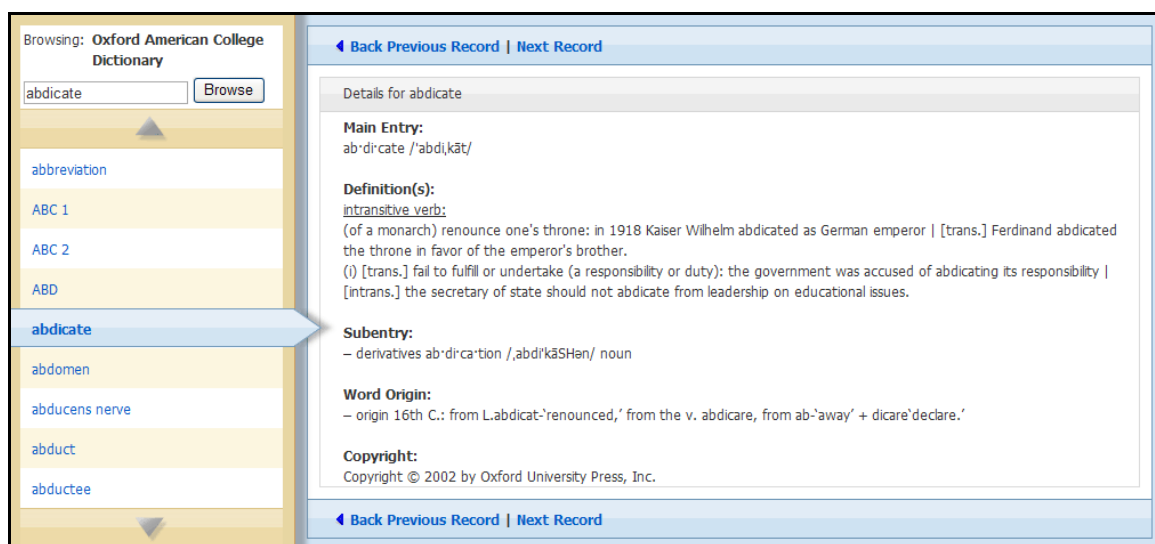
5. 點選註記名稱以進行編輯。
6. 將指標移至註記上以進行「刪除」或是檢視此註記於該書中的頁碼。
7. 點選右上方  按鈕以關閉此註記區域(Notes area)。

字典功能

讀者可於畫面左上方工具列中的字典功能，使用牛津美國大學英英詞典(*Oxford American College Dictionary*)。

操作步驟如下：

1. 請先點選左上方工具列-字典功能。
2. 於檢索欄位中輸入一個單字或是字根，按下 **Browse** 功能。檢索後結果會以條列式呈現於畫面右方。



3. 使用 **up**（上）和 **down**（下）箭頭來翻閱字典瀏覽清單。
4. 要查看任一個字詞，點選超連結單詞（**hyperlinked word**）。